



# Erich Kästner- Gymnasium




## Planung der Schullaufbahn

1. Ablauf der Wahlen
  2. Bedingungen für die Planung der Schullaufbahn
  3. Zulassung zum Abitur
  4. Gesamtqualifikation im Abiturbereich
- 

# Verantwortung übernehmen

- Mit dem Einstieg in die Qualifikationsphase geht noch mehr Verantwortung in die Hände der Lernenden über
- Beratung (nur Snd, Scu, Bhm) und Information i.d.R. über die Lernenden und nicht über die Eltern
- Verantwortung für die Entschuldigung bei Klausuren (u.a. Information der Fachlehrkraft und Herrn Schneider am Tag der versäumten Klausur)
- Einhaltung von Terminen
- .....



# Ablauf der Wahlen

# Was wird gewählt?


## Wahl von

- Grund- und Leistungskurse Q1 (verbindlich)
- Abiturfächer (unverbindlich)
- Grundkurse Q2 (unverbindlich)


⇒ Wahl der gesamten Schullaufbahn bis zum Abitur




# Ablauf der Wahlen I

- Belegungsbogen
  - Eintragung der Wahlen in die Lupo-Musterdatei (Homepage EKG)
  - Ausdruck der Belegung
  - Vermerken: Projektkurs, Ersatz-Leistungskurs
- 

# Ablauf der Wahlen II


- Abgabe des Belegungsboogens – Wahlen sind bedingt verbindlich
  - Individuelle Beratungsgespräche
  - Kontrolle der Wahlen
  - Blockung (Leistungskurs)
  - Ggf. Umwahlen
- 


# Ablauf der Wahlen III

- Ausdruck der Belegungen
  - Unterschrift: Lernende - Eltern
  - Wahl wird verbindlich
    - Umwahlen sind dann nur noch in begründeten Ausnahmen zum neuen Schuljahr möglich
    - Blockung und Kursgrößen müssen berücksichtigt werden
- 




# Ablauf der Wahlen IV

- Beratungstermine freiwillig wahrnehmen
  - Beratungstermin vorbereiten
  - Nicht unbedingt den letzten Termin nehmen!
  - Abmeldung bei der Fachlehrkraft /  
Nur eine Person pro Kurs
- 




# Planung der Schullaufbahn


# Stundenvolumen:

- Oberstufe: mind. 102 Stunden
  - Q1 und Q2: Durchschnittliche 34 Stunden
  - 2 Leistungskurse + 8 (7) Grundkurse pro Schuljahr
- 

# Folgeprinzip:

- Es darf kein Fach gewählt werden, das nicht schon in der EF belegt war.
  - Ausnahme: Literatur, Vertiefungsfächer, Projektkurse, Zusatzkurse in Q2
  - Für die Schriftlichkeit gilt dies nicht.
  - Aber: Es ist nicht empfehlenswert ein Leistungskursfach zu wählen, das man in der EF nicht schriftlich hatte!
- 

# Schwerpunktsetzung:

- Leistungskurswahl
  - Abiturfächer
  - Schwerpunktfach  
(Naturwissenschaft oder  
Fremdsprache)
- 

# Motivationen für Schwerpunkt

- Neigung und Interesse
- Fähigkeiten
- Studien- und Berufswunsch
- Ergebnisse in den einzelnen Fächern im Abitur NRW

<https://www.standardsicherung.schulministerium.nrw.de>



# Leistungskurse:

- Einer der beiden Lks, der sog. 1. Lk muss sein:
  - Deutsch oder
  - fortgeführte Fremdsprache (E) oder
  - Mathematik oder
  - eine Naturwissenschaft
- Der zweite Leistungskurs kann aus dem Angebot der Schule gewählt werden.

# Leistungskurse:

- Als Leistungskurse können am EKG gewählt werden:  
D, E, M, SW, GE, EK, PA, BI, CH, PH,  
und KU (LDV) Beachtet bitte auch, dass  
bestimmte (alle) LKs Kooperationskurse  
werden können.
- Keine Fachlehrerwahl!!



# Warum Einschränkungen?

- Sicherung von Schullaufbahnen bei Wiederholungen
- Kapazitäten bei den Lehrkräften
- Wahlverhalten


# Leistungskurse:

- Da die Leistungskurse zwei von vier Abiturfächern sind, müssen auch die Bedingungen für die Abiturfachbelegung berücksichtigt werden.

# Abiturfächer und Leistungskurse:

- 3. und 4. Abiturfach muss erst am Anfang der Q2 verbindlich festgelegt werden, aber:
- Folgende Leistungskurswahl ist z.B. ausgeschlossen:
  - Zwei Naturwissenschaften

# Abiturfächer:

- 2 Leistungskurse, 1 Grundkurs schriftlich, 1 Grundkurs mündliche Abiturprüfung
  - Zwei Fächer aus dem Kanon „Deutsch“, „Mathematik“, „Fremdsprache“
  - Abdeckung aller drei Aufgabenfelder
  - Das Aufgabenfeld I kann nur durch D oder eine Fremdsprache abgedeckt werden.
  - Aufgabenfeld II kann auch durch Religion abgedeckt werden. Beratung: Eine andere Gesellschaftswissenschaft schriftlich belegen.
- 

# Leistungskurswahl:

- Belegungsbogen:


	Q2.1	Q2.2	Q2.1	Q2.2
Deutsch	LK	LK	LK	LK
Englisch				
Geschichte	LK	LK	LK	LK
Mathematik				
Sport				

# Leistungskurswahl:

- Zusätzlich Zweitwahl: z.B. Deutsch **und** Mathematik
- Denn ....
  - Geschichte kommt doch nicht zustande
  - Geschichte ist zu voll
  - Deutsch und Geschichte liegen parallel
- Verfahren: Erstwahl, Zweitwahl, M + GE
- Wichtig insbesondere, wenn man CH oder PH-LK wählt!


# Pflichtbelegungen Q1:

Egal, ob als Lk oder als Gk: Die folgenden Fächer müssen auf jeden Fall belegt werden:

1. Deutsch
  2. Fortgeführte Fremdsprache oder Fortführung der neu einsetzenden Fremdsprache
  3. Ein musisches Fach (Musik, Kunst, Literatur)
  4. Eine Gesellschaftswissenschaft
  5. Mathematik
  6. Eine Naturwissenschaft (Biologie, Chemie, Physik)
  7. Die 2. Sprache oder die 2. NW (einsch. Informatik)
  8. Religion (Ersatzfach Philosophie)
  9. Sport
  10. Weiteres Fach
- 

# Pflichtbelegungen Q2:

Egal, ob als Lk oder als Gk: Die folgenden Fächer müssen auf jeden Fall belegt werden:

1. Deutsch
  2. Fortgeführte Fremdsprache oder Fortführung der neu einsetzenden Fremdsprache
  3. Eine Gesellschaftswissenschaft
  4. Mathematik
  5. Eine Naturwissenschaft (Biologie, Chemie, Physik)
  6. Die 2. Sprache oder die 2. NW (einsch. Informatik)
  7. Sport
  8. - 9.(10.) Weitere Fächer
- 



# Pflichtbelegungen für Lernende, die von der Realschule kommen:

- Falls keine 2. Fremdsprache in der SI
- Belegung von Englisch und Spanisch


## Weitere Bedingungen I :

- Literatur wird nur in Q1 angeboten
- Wer GE oder SW nicht als Fach in der Q1 belegt hat, muss diese Fächer als Zusatzkurse in der Q2 belegen.


## Weitere Bedingungen II :

- Da Zusatzkurse i.d.R. parallel liegen: Man muss GE oder SW wählen.
- i.d.R. keine Wahl von GW-SW-LT
- Zusätzliche Wahl von einem Vertiefungskurs **oder** Projektkurs
- Projektkurs kann auch 10. Fach sein

## Weitere Bedingungen III : Anzahl Kurse

- 2 × LK, 8 × GK
  - 2 × LK, 7 × GK, 1 × Projektkurs  
(mit S0 oder Zusatzkurs in Q2)
  - 2 × LK, 8 × GK, 1 × Projektkurs
  - 2 × LK, 8 × GK, 1 × Vertiefungskurs
- 


# Projektkurskurs I:

- Zweistündiger Kurs in der Q1
  - Muss beide Halbjahre belegt werden
  - Projektorientiertes Arbeiten
  - Abschlussprodukt mit Veröffentlichung
- 


# Projektkurskurs II:

- Verschiedene Angebote stehen zur Auswahl
- Informationen hängen aus!
- Nicht alle Angebote werden zustande kommen!
- Deshalb: Erst-, Zweit- und Drittwunsch
- Vorstellung der Projektkurse auf der Homepage

# Projektkurskurs III: Angebote


- Soziales Engagement
  - Tanzpädagogik
  - Skilehrerausbildung
  - Schreibwerkstatt
  - Vortrag
  - Nähen
  - Nachhaltigkeit
- 

# Besondere Lernleistung


- Beantragen bis Anfang Q2
  - Bei besonderen, herausragenden Leistungen bei
    - Wettbewerbsteilnahmen
    - Projektkursen
    - Individuellen Projekat
  - Beratungstermin vereinbaren!
- 




# Literatur

- Projektförmiges, kreatives Arbeiten
  - Film/Medien oder Theater oder Kreatives Schreiben
  - Voraussichtlicher Schwerpunkt: „Film/Medien“
  - Öffentliche Präsentation der Arbeit
  - Freigabe von Bildern unterschreiben
- 


## Vertiefungskurs:

- Mathematik, Deutsch, Englisch
  - Halbjahresnote 5 – verpflichtende Wahl
  - Freiwillige Wahl für alle
  - Vertiefende Unterstützung in einem Fach bzw. zusätzliche Lernzeit
  - Es werden vermutlich nicht alle drei Kurse zustande kommen
- 

## Klausuren Q1.1 – Q2.1:

- Je 2 Klausuren pro Halbjahr in den beiden Leistungskursen
  - Je 2 Klausuren pro Halbjahr in mindestens zwei weiteren Grundkursen
  - Weitere Bedingungen:
- 

# Klausuren Q1.1 – Q2.1:

- Deutsch
  - Mathematik
  - Eine Fremdsprache
  - Schwerpunktfach: In der zusätzlichen Fremdsprache oder in der zusätzlichen Naturwissenschaft
  - 3. und 4. Abiturfach
- 

## Klausuren Q1.1 – Q2.1:

- Gerade in den Sprachen werden oft zu viele Klausuren geschrieben: nur eine Sprache bzw. bei dem Schwerpunkt Sprachen zwei Sprachen müssen schriftlich belegt werden. (Wichtig u.a. für die Sprachenprüfung)
- Nicht: F, S und E schriftlich belegen!

## Klausuren Q1.1 – Q2.1:

- Beachtet: Wer sich die Entscheidung über das dritte und vierte Abiturfach noch offen halten möchte, muss in allen in Frage kommenden Fächern Klausuren schreiben.
- Wichtig: Keine Zuwahl der Schriftlichkeit nach Q1.1 mehr möglich

## Klausuren Q2.2:

- 1. – 3. Abiturfach

# Grundkurswahl:

- Belegungsbogen:


	Q2.1	Q2.2	Q2.1	Q2.2
Deutsch	LK	LK	LK	LK
Englisch	S	S	S	S
Geschichte	LK	LK	LK	LK
Mathematik	S	S	S	S
Sport	M	M	M	M
Literatur	M	M		

# Besonderheit im Schuljahr 2023

## – Umstellung von G8 auf G9


- Keine Wiederholung am EKG möglich
- Überlegung: Wechsel zum Berufskolleg zum Sommer
- Bedenken: LK-Wahl
- Beachten im Sommer 2024: Freiwillige Wiederholung





# Zulassung zum Abitur

# Anrechenbare Kurse I:

- 4 Abiturfächer mit je 4 Kursen
  - 4 × Deutsch
  - 4 × Sprache
  - 4 × Mathematik
  - 2 × Kunst / Musik / Literatur
  - 4 × Gesellschaftswissenschaften  
(Plus 2 × Ge und/oder 2 × Sw, falls dieses Fach nicht Ge / Sw ist)
- 


# Anrechenbare Kurse II:

- 4 × Physik / Biologie / Chemie
- 2 × Religion / Ersatzfach Philosophie  
(Ggf. ein anderes Fach aus Bereich II, falls 4 Kurse Philosophie eingebracht wurden)
- 2 × Schwerpunktfach aus Q2
- Schüler mit „Pflicht-Spanisch“:  
Entweder 4 × Spanisch oder 4 × Englisch plus 2 × Spanisch (aus Q2)

## Weitere Kurse:

- Weitere, beste Kurse bis 35 Kurse
- Weitere Kurse, die den Punktedurchschnitt verbessern, bis 40 Kurse

# Zulassungsbedingung:

- Kein Pflichtkurs mit 0 Punkten
  - Maximal 3 Leistungskursdefizite
  - Maximal 7 Defizite  
(bei 35 – 37 Kursen)
  - Maximal 8 Defizite  
(bei 38 – 40 Kursen)
  - Minimal 200 Punkte
- 


# Hinweise: Anzahl Defizite

- Es ist z.T. egal, welche Kurse man einbringt  
z.B. Musik      Q1.1 (5P) Q1.2 (4P)  
                         Q2.1 (3P) Q2.2 (6P)
- Kann man mehr Kurse einbringen, so kann man ein Defizit mehr haben.
- Konsequenz: Es ist gut zu überlegen, ob man einen Kurs abwählt!


## Berechnung der Punkte: Block I

- Punktzahl =  $\frac{P}{S} \cdot 40$
- P: Erzielte Punkte  
(z.B.  $5 + 7 + 6 \cdot 2 + 9 + \dots$ )
- S: Anzahl der eingebrachten Ergebnisse  
(z.B.  $1 + 1 + 2 + 1 + \dots$ )
- Insgesamt: 200 – 600

# Minimale Punktzahl:


- Insgesamt kann man in der Q1 und Q2 600 Punkte für das Abitur sammeln.
  - 200 Punkte benötigt man mindestens, um für das Abitur zugelassen zu werden.
  - Leistungen in Grundkursen zählen einfach, in Leistungskursen doppelt.
  - Dies bedeutet ungefähr „durchschnittlich glatt ausreichend in allen Kursen“.
- 





# Gesamtqualifikation

# Punktzahl:

- Insgesamt kann man im Abitur 900 Punkte erreichen.
  - 600 Punkte kann man in der Q1 und Q2 sammeln. **Fast jeder Kurs zählt!**
  - 300 Punkte kann man durch die 3 schriftlichen Abiturprüfungen und die mündliche Prüfung im 4. Fach erreichen
  - Jede Leistung im Abiturbereich wird fünffach gewertet.
- 


# Abiturdurchschnittsnote:

- Die Pflichtkurse erscheinen auf dem Abiturzeugnis, auch wenn sie ggf. nicht zum Abitur zählen.
- Die Abiturdurchschnittsnote ergibt sich durch die erreichte Punktzahl.
- Zum Beispiel:  
2,0 entspricht 660 – 643 Punkte

# Konsequenz für die Q1:

- Die Noten aus Q1.1. machen schon 17% der Abiturnote aus!
- Beispiel:
  - Notendurchschnitt in Q1 und Q2 von 3,0,
  - „Lernen für das Abitur“: Abiturnoten 2,0
  - Ergebnis 2,6 als Abiturdurchschnitt!

# Wichtige Informationen auf der Homepage unter Unterricht / Oberstufe / Aktuelle EF bzw. unter Teams:

- Power Point Präsentation
  - Informationen zu den Wahlen
  - Informationen zu Literatur und zu den Projektkursen
- 

# Lupo herunterladen

The screenshot shows a web browser window with the address bar displaying [www.ekg-koeln.de/unterricht/oberstufe-10-12/organisatorisches/aktuelle-ef/](http://www.ekg-koeln.de/unterricht/oberstufe-10-12/organisatorisches/aktuelle-ef/). The page content includes a list of links: [Latinum](#), [Hauptschulabschluss](#), [Mittleren Schulabschluss](#), and [Nachprüfungsmöglichkeiten \(Versetzung und Schulabschluss\)](#). Below this, a paragraph states: "Für Beratungen zu den verschiedenen Abschlüssen stehen wir gerne zur Verfügung." A section titled "Wahlen" follows, explaining that the program Lupo is available for download to prepare for the Q1 exam. It mentions that the ZIP file "LUPO\_NRW\_SV" should be opened with a program like Windows Explorer. A file download dialog box is overlaid on the page, titled "Öffnen von LUPO.zip". It shows the file name "LUPO.zip", its type "Compressed (zipped) Folder (4,1 MB)", and the source "http://www.ekg-koeln.de". The dialog asks "Wie soll Firefox mit dieser Datei verfahren?" and offers three options: "Öffnen mit" (selected, leading to "Windows-Explorer (Standard)"), "Datei speichern", and "Für Dateien dieses Typs immer diese Aktion ausführen". The "OK" and "Abbrechen" buttons are at the bottom right. The browser's taskbar at the bottom shows the Windows logo, several application icons, and the system clock indicating 16:52 on 20.09.2018.

• [Latinum](#)  
• [Hauptschulabschluss](#)  
• [Mittleren Schulabschluss](#)  
• [Nachprüfungsmöglichkeiten \(Versetzung und Schulabschluss\)](#)

Für Beratungen zu den verschiedenen Abschlüssen stehen wir gerne zur Verfügung.

## Wahlen

Um die Wahlen für die zukünftige Q1 vorzubereiten, eines Vortrags in Form einer [Power Point Präsentation zum Elternabend](#))

Das Programm Lupo, das ihr schon von den Wahlen in der Qualifikationsphase zur Verfügung gestellt, um eure Wahlen für die Qualifikationsphase zu öffnen könnt, könnt ihr [hier](#) herunterladen. Anschließend dem Programm Lupo öffnen. Dazu müsst ihr den ZIP-Datei [LuPO\\_NRW\\_SV](#) starten (Wichtig ist die Endung SV für „Schulabschluss“). Das Programm ist eigentlich selbsterklärend, eine [Kurzanleitung](#) kann euch eine Hilfe sein.

Bei den Wahlen sollten die [Hinweise zu den Lk-Wahlmöglichkeiten](#) zu den Bedingungen der Wahlen gibt die Broschüre [Gymnasiale Oberstufe](#) des Landes NRW.

In der Qualifikationsphase werden folgende Unterrichtsfächer angeboten, die fettgedruckten Fächer i.d.R. als Leistungskurse.

### Sprachlich-künstlerischer Bereich

**Deutsch, Englisch**, Französisch, Spanisch, Musik, Kunst, Literatur (Q1)

### Gesellschaftswissenschaften

**Geographie, Geschichte, Sozialwissenschaften, Erziehungswissenschaften**, Philosophie



Vielen Dank für Ihre / Eure  
Aufmerksamkeit !